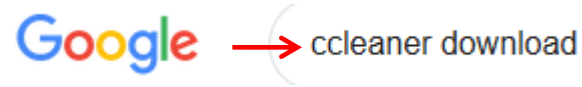


Download Ccleaner

Entweder in einem Suchprogramm suchen bei

oder bspw. in **Startpage**
dann hier auf das Ergebnis klicken




Oder gleich hier auf diesen Link klicken

<https://www.ccleaner.com/de-de/ccleaner/download>

Anschließend bei **FREE**
auf kostenloser **Download** klicken

und dann hier auf **Datei speichern**
klicken


CCleaner®
 Der weltweit populärste PC-Cleaner
Ihre Privatsphäre wird geschützt und Ihr Computer wird schneller und sicherer!

	FREE	PROFESSIONAL	BESTER PREIS PROFESSIONAL PLUS BIS ZU 3 GERÄTE
		Testversion	jetzt kaufen
Performance-Optimierer <small>Mit dem Performance-Optimierer bis zu 34 % mehr Geschwindigkeit und 30 % mehr Akkulaufzeit genießen</small>	✗	✓	✓
Driver Updater <small>Die Leistung von PC-Hardware und -Geräten steigern (jetzt mit mehr als 25 verfügbaren Treiber-Updates)</small>	✗	✓	✓
PC Health Check <small>Analysiert Ihren PC automatisch, behebt Probleme und optimiert die Leistung Ihres PCs</small>	✓	✓	✓
Schnellerer Computer <small>Festlegen, welche Anwendungen Ihre Computerressourcen verwenden</small>	✓	✓	✓
Schutz der Privatsphäre <small>Entfernt tracking-dateien und browserdateien</small>	✓	✓	✓
Software Updater <small>Aktualisiert Apps und reduziert so mögliche Sicherheitslücken</small>	✗	✓	✓
Bereinigt überall <small>Sogar Stellen, die andere Cleaner nicht erreichen</small>	✗	✓	✓
Schützt vor Junk-Dateien <small>Schutzüberwachung von Datenmüll</small>	✗	✓	✓
Automatische Verlaufsbereinigung <small>Bereinigt Ihren Browser beim schließen</small>	✗	✓	✓
Dateiwiederherstellung <small>Ermöglicht Rescue, sodass sie keine Dateien mehr verlieren</small>			✓
Informationen zu Ihrem PC <small>Ermöglicht Speccy, um Probleme festzustellen oder kompatible Upgrades zu finden</small>			✓
Cleaner für Mac Pro <small>Optimieren Sie alte Macs und halten Sie neue schnell (kostenlos Download)</small>			✓
CCleaner für Android Pro <small>Die ultimative Reinigungs-App für Ihr Android (kostenlos Download)</small>			✓
	Kostenlos Download	jetzt kaufen <small>24,95 € - 24,95 €</small>	jetzt kaufen <small>49,95 € - 39,95 €</small>

Sind Sie ein Unternehmensanwender? [Holen Sie sich CCleaner für Ihr Unternehmen](#)

Ist der Download fertig, kann man den Download öffnen, hier klicken

Reinigen und optimieren Sie Ihr... Startpage Suchergebnisse... Vielen Dank, dass Sie CCleaner... +

https://www.ccleaner.com/de-de/ccleaner/download/standard

Google Bing Startpage Telekom Login Übersetzer HP Login STSR Telefoniecenter Bank Payp.Vers.SBK MagentaCLOUD AG 40-41 Gastro PC Div. Smartphone L

CCleaner Für Privatanwender Für Unternehmen Herunterladen Support Über uns

Sind Sie es leid, solche Anzeigen zu sehen?
CCleaner Browser blockiert Anzeigen, verbirgt Ihre digitale Identität und beschleunigt Websites

GRATIS HERUNTERLADEN

Vielen Dank, dass Sie CCleaner heruntergeladen haben

Folgen Sie diesen 3 einfachen Schritten, um die Installation von CCleaner abzuschließen

Der Download wird in wenigen Sekunden automatisch gestartet. Falls dies nicht der Fall ist, [starten Sie den Download über diesen Link](#).

- 1 CCleaner-Installationsprogramm speichern**
Wenn Sie dazu aufgefordert werden, dann klicken Sie auf "Datei speichern"
- 2 Starten Sie das Installationsprogramm**
Klicken Sie in der Liste der Downloads auf die Datei und dann auf "Ja", wenn Sie von Windows aufgefordert werden, die Aktion zu bestätigen

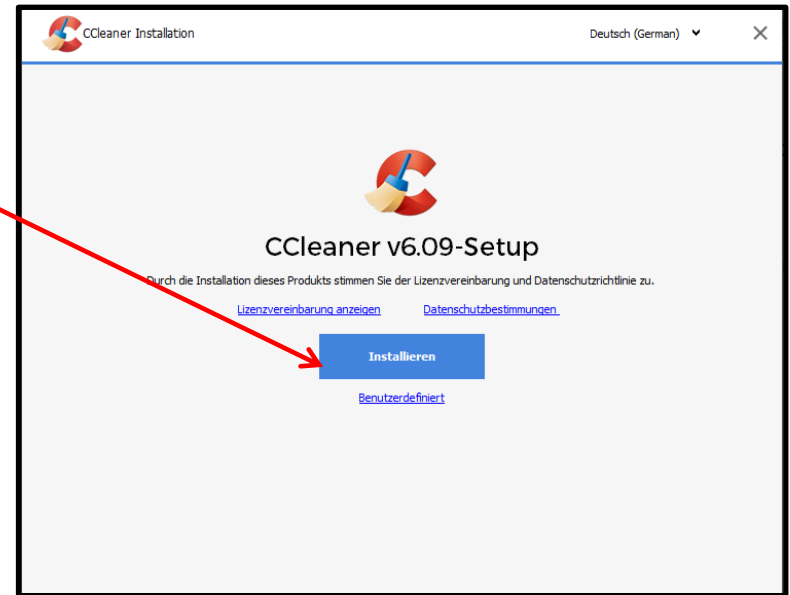
[Show All Downloads](#)
- 3 Befolgen Sie die Installationsanweisungen**
Klicken Sie auf die Schaltfläche im Fenster des Installationsprogramms, um mit der Installation zu beginnen

Gefällt Ihnen CCleaner?

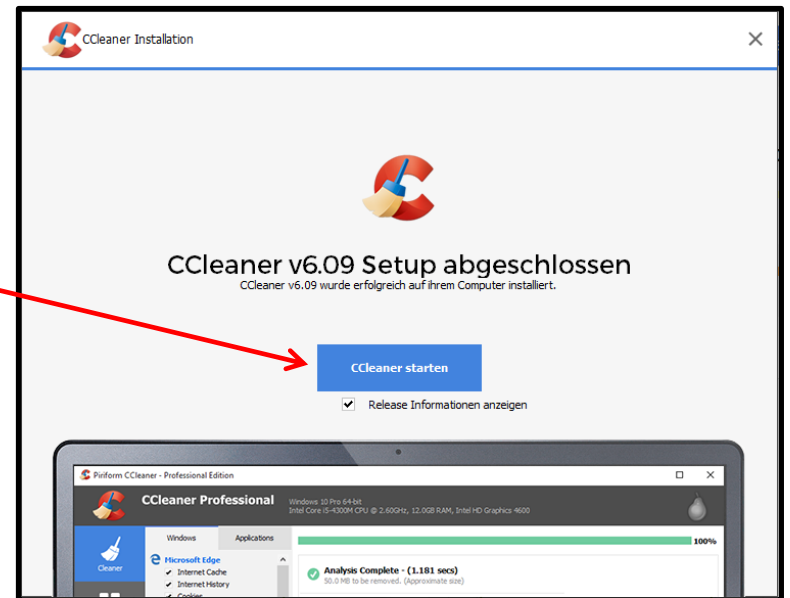
Warum also testen Sie CCleaner Mac nicht, unser Optimierungs- und

Der Ccleaner Installer möchte anschließend mit **Ja bestätigt werden**

Jetzt muss man auf **Installieren** klicken.



Ist das Setup abgeschlossen, muss man bei der nächsten Meldung auf **Ccleaner starten** klicken



Der Ccleaner öffnet sich. Jetzt auf **Fortfahren** und dann auf **Ccleaner starten** klicken

CCleaner - NUR FÜR PRIVATNUTZER

CCleaner Free
v6.09.10300 (64-bit)

Windows 11 64-bit (Admin)
Intel Core i7-8750H CPU @ 2.20GHz, 8.0GB RAM, Intel UHD Graphics 630

Health Check
Erweiterte Bereinigung
Performance-Optimierer
Driver Updater
Registry
Extras
Optionen
Upgrade

Microsoft Edge
✓ Internet-Cache
✓ Internet Verlauf
✓ Cookies
✓ Download Verlauf
✓ Letzter Downloadort
Sitzung
Gespeicherte Tabs
✓ Eingegabene URLs
Gespeicherte Formul
Gespeicherte Kennw
Gespeicherte Karten

Edge Chromium
✓ Internet-Cache
✓ Cookies
✓ Internet Verlauf
✓ Download Verlauf
✓ Letzter Downloadort
Sitzung
Gespeicherte Formul
Gespeicherte Kennw
Datenbanken kompri
✓ Temporäre Dateien v
✓ Bookmark-Sicherung

Internet Explorer
✓ Temporäre Internet
✓ Verlauf
✓ Cookies

Analysieren

CCleaner Free steht bereit!

Beginnen Sie noch heute damit, Ihren PC zu beschleunigen und zu optimieren.

Fortfahren

Sie sind bereit!

Nutzen Sie CCleaner, um folgende tolle Vorteile zu erhalten:

Schnellerer Computer
Löschen Sie Datenmüll und optimieren Sie Ihren PC für mehr Geschwindigkeit

Bessere Online-Privatsphäre
Löschen Sie Ihren Browser-Verlauf und sensible Daten

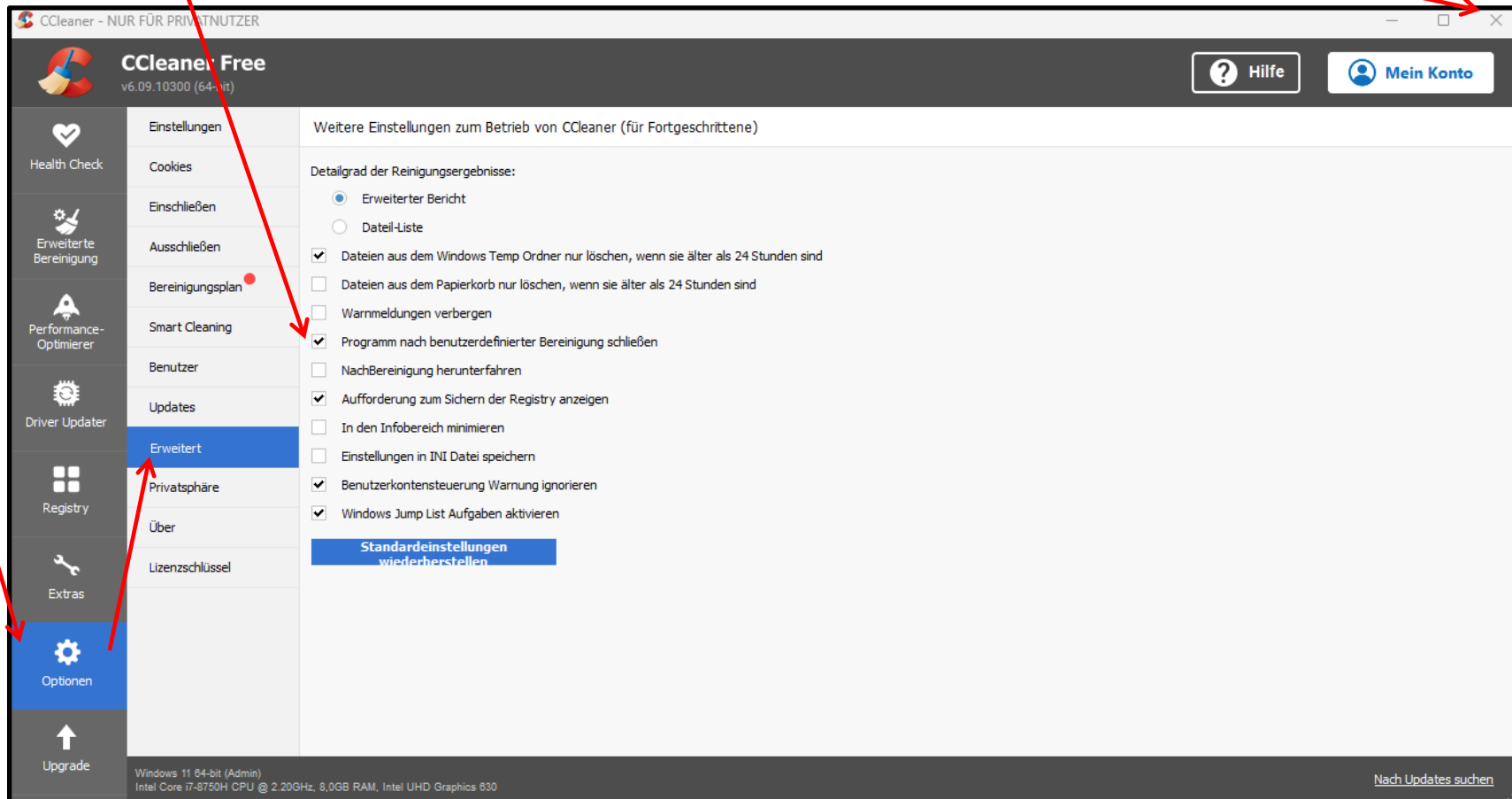
Weniger Fehler und Abstürze
Aktualisieren Sie Treiber und Applikationen einfach und sicher, um Ihren PC optimal zu halten

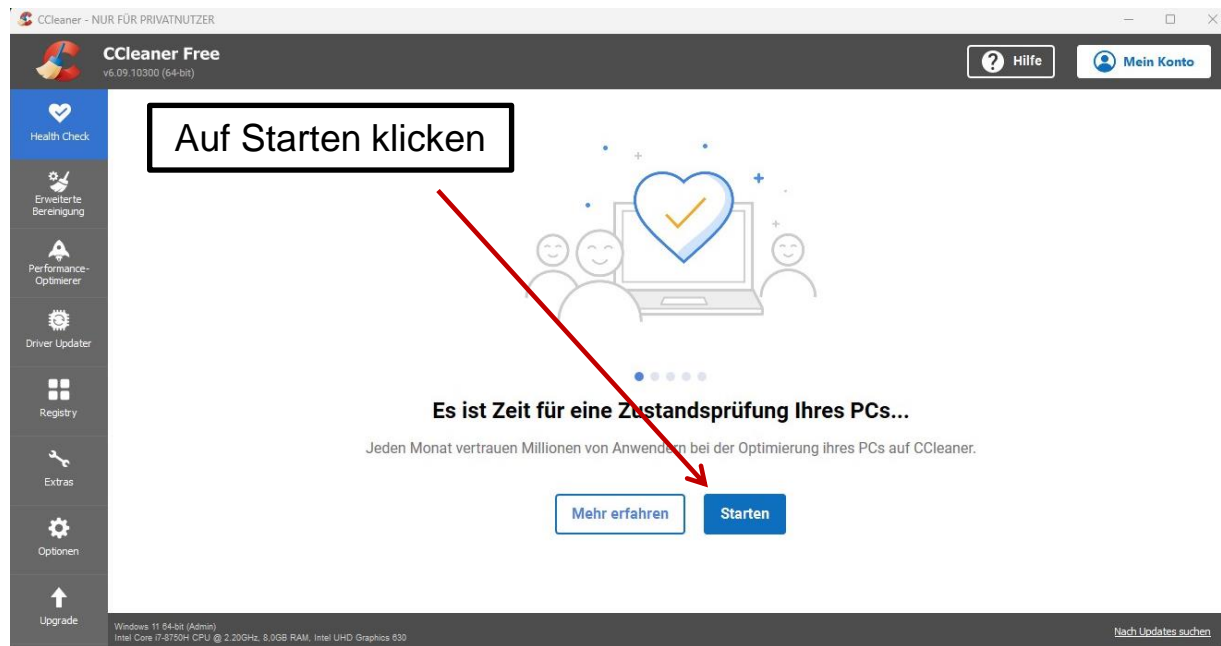
CCleaner starten

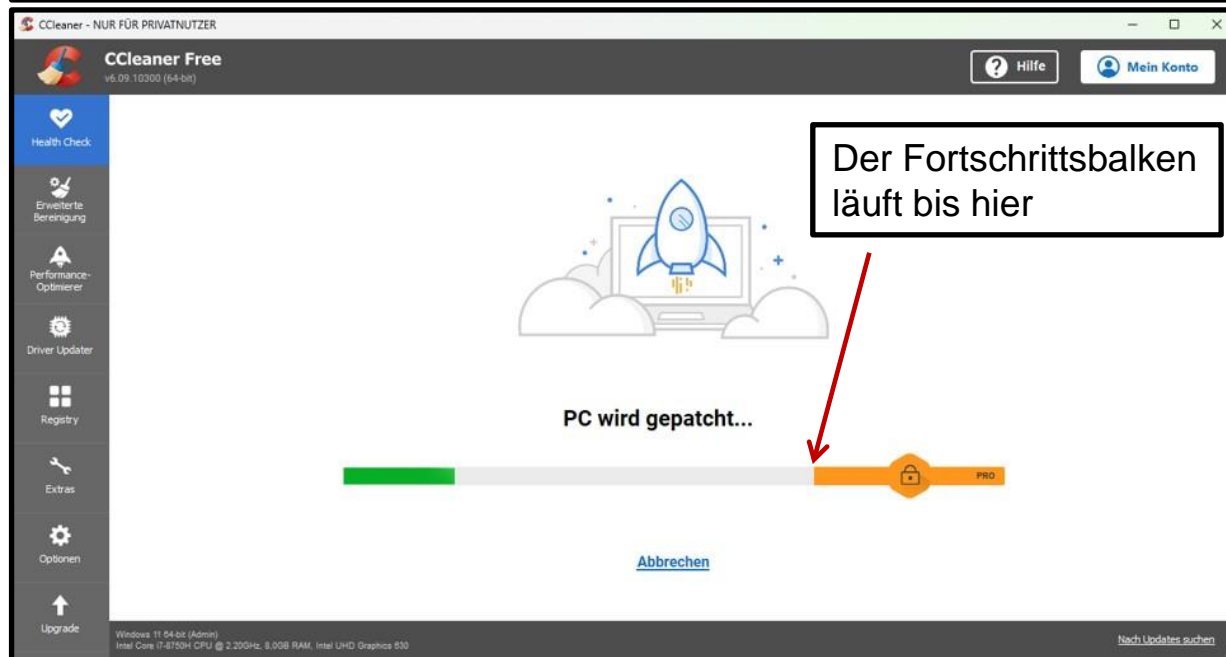
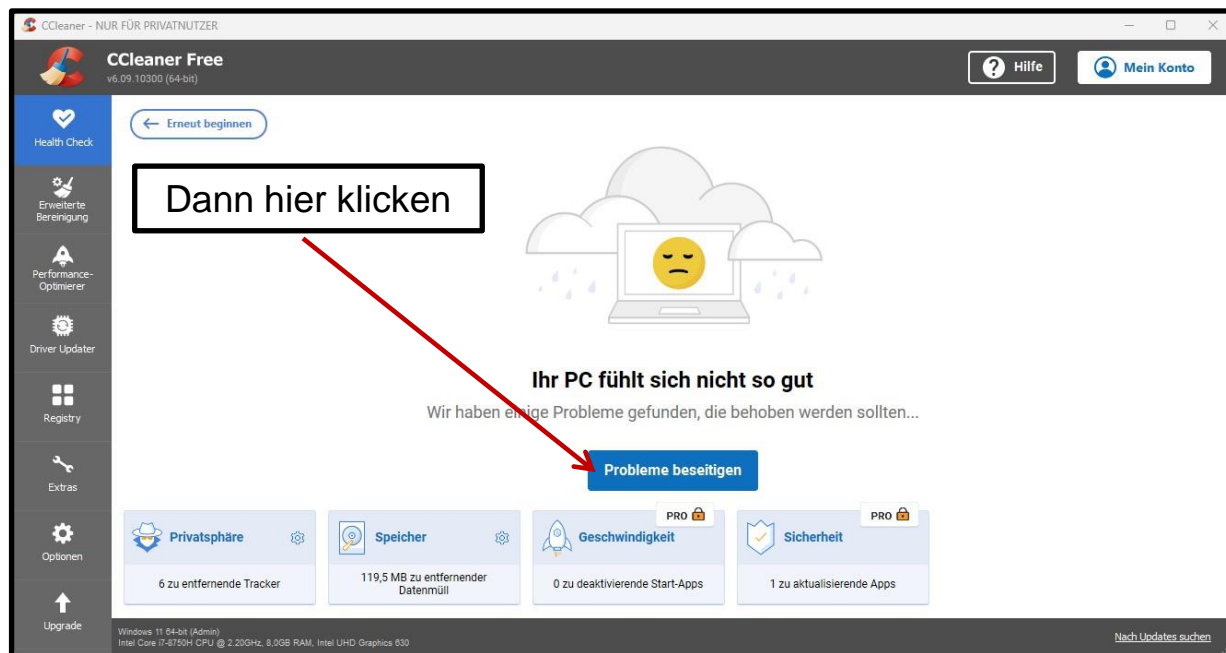
Einstellungen:

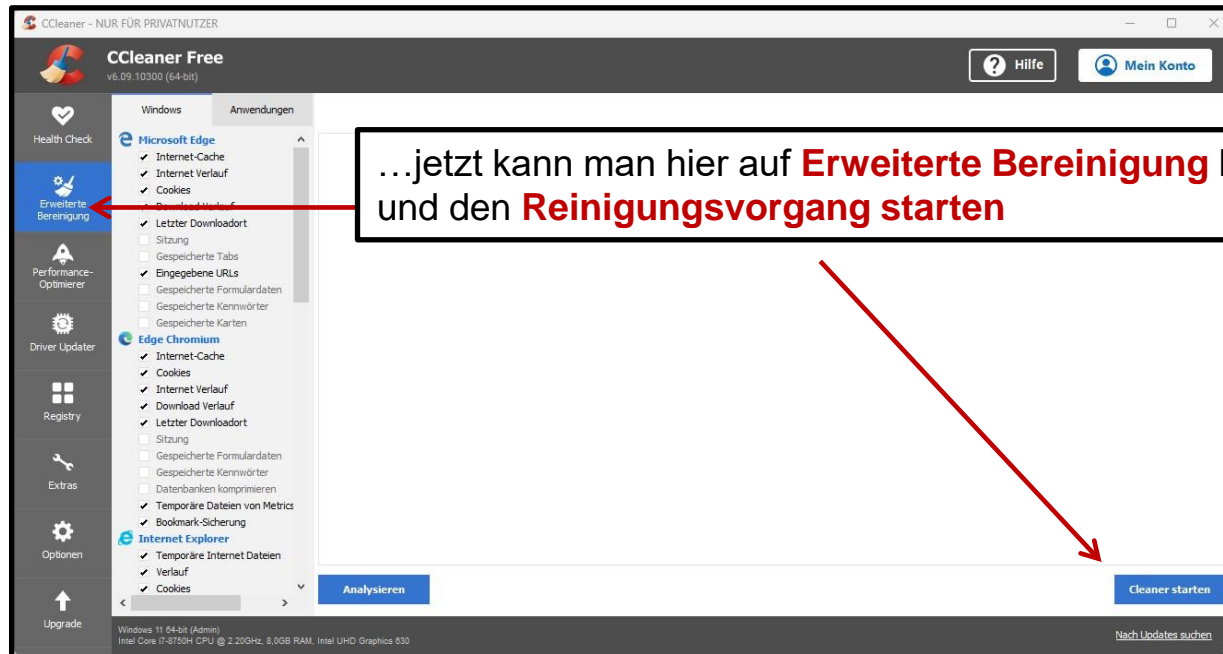
Bei **Optionen** bei **Erweitert** kann man ein Häkchen setzen bei **Programm nach benutzerdefinierter Bereinigung schließen**. Dann schließt das Programm automatisch nach jeder Bereinigung.

Wenn man das Häkchen nicht setzt, muss man das Programm selbst schließen nach der Reinigung.









Ist noch ein Browser geöffnet, kommt diese Meldung und man klickt auf **Alle Schließen**.

Wenn das Schließen zu lange dauert, kommt nochmal eine Meldung und man sollte dann **Ja** wählen.

